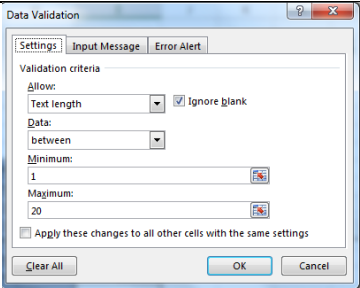
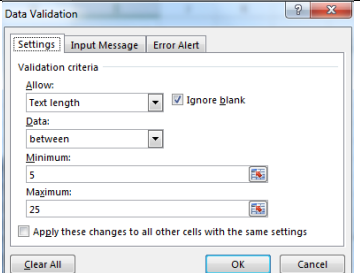
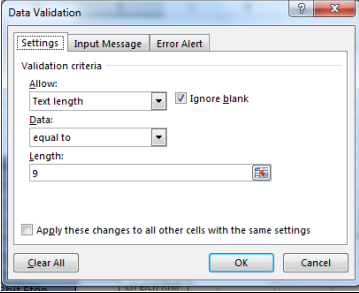
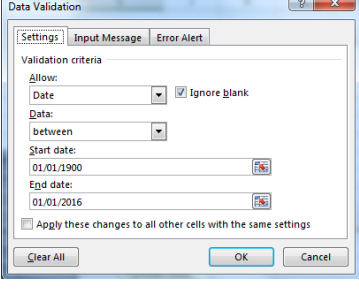
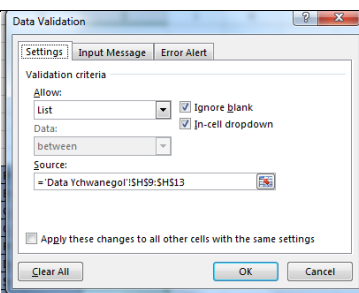
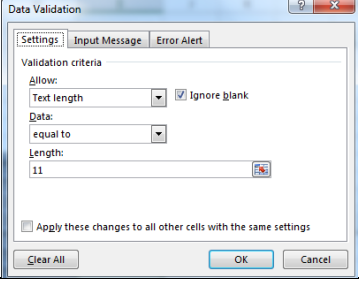


## Tudalen Hafan

Fformiwla	Pwrpas	Tystiolaeth
Macro	Dyma un o'r macros sy'n mynd a'r defnyddiwr at dudalen 'slip cyflog'. Mae hyn wedi ei gysylltu at fotwm ar dudalen 'hafan'. Mae yna 6 macro arall sy'n mynd a'r defnyddiwr at dudalennau penodol.	Sub SlipCyflog() ' ' SlipCyflog Macro ' Sheets("Slip Cyflog").Select End Sub

## Tudalen Mewnbynnu Staff

Fformiwla	Pwrpas	Tystiolaeth
Macro	Dyma un o'r macros sy'n mynd a'r defnyddiwr at dudalen 'hafan'. Mae hyn wedi ei gysylltu at fotwm ar dudalen 'mewnbynnu staff'.	Sub Hafan() ' ' Hafan Macro ' ' Sheets("Hafan").Select End Sub
COUNTA	Mae'r fformiwla yma'n cyfri'r nifer o aelodau staff sydd wedi cael ei mewnbynnu ar dudalen 'manylyion staff' ac yn newid y rhif staff yn awtomatig er mwyn sicrhau nad oes mwy nag un person a'r un rhif staff.	=COUNTA('Manylion Staff'!G:G)
Rheol Dilysu	Mae'r rheol dilysu yma yng nghelloedd 'enw' a 'chyfenw' ar dudalen 'manylyion staff'. Rhaid i'r cyfenw fod rhwng 1 a 20 nod. Os nad yw'r enw a chyfenw yn ffitio i'r meini prawf yna mae neges gwall yn codi.	
Rheol Dilysu	Mae'r rheol dilysu yma yng nghell 'cyfeiriad' ar dudalen 'manylyion staff'. Rhaid i'r cyfeiriad fod rhwng 5 a 25 nod. Os nad yw'r cyfeiriad yn ffitio i'r meini prawf yna mae neges gwall yn codi.	

Rheol Dilysu	Mae'r rheol dilysu yma yng nghell 'rhif yg' ar dudalen 'manyllion staff'. Rhaid i'r Rhif YG fod yn 9 nod. Os nad yw'r rhif yg yn ffitio i'r meini prawf yna mae neges gwall yn codi.	
Rheol Dilysu	Mae'r rheol dilysu yma yng nghell 'dyddiad geni' ar dudalen 'manyllion staff'. Rhaid i'r dyddiad fod ar ffurf dd/mm/yyyy a rhwng 01/01/1900 a 01/01/2016. Os nad yw'r dyddiad geni yn ffitio i'r meini prawf yna mae neges gwall yn codi.	
Rheol Dilysu	Mae'r rheol dilysu yma yng nghell 'swydd' ar dudalen 'manyllion staff'. Rhaid i'r defnyddiwr dewis swydd o'r rhestr.	
Rheol Dilysu	Mae'r rheol dilysu yma yng nghell 'rhif ffôn' ar dudalen 'manyllion staff'. Rhaid i'r rhif ffôn fod yn 11 nod. Os nad yw'r rhif ffôn yn ffitio i'r meini prawf yna mae neges gwall yn codi.	
Macro	Mae'r macro yma'n arbed yr holl fanyllion sydd wedi cael ei mewnbynnu i'r tabl ar dudalen 'mewnbynnu staff' ac yn ei drosglwyddo i'r tabl sydd ar dudalen 'manyllion staff'. Mae'r macro wedi ei gysylltu i fotwm er mwyn i'r defnyddiwr allu arbed manyllion yn hawdd.	<p>Sub StorioStaff() ' ' StorioStaff Macro ' ' '</p> <p>Active Sheet.Unprotect</p> <p>Sheets("Manyllion Staff").Select Rows("9:9").Select Selection.Insert Shift:=xlDown, CopyOrigin:=xlFormatFromLeftOrAbove Range("G9:N9").Select With Selection.Interior .Pattern = xlSolid .PatternColorIndex = xlAutomatic .ThemeColor = xlThemeColorDark1 .TintAndShade = 0</p>

		<pre> .PatternTintAndShade = 0 End With Sheets("Mewnbynnu Staff").Select Range("I9").Select Selection.Copy Sheets("Manylion Staff").Select Range("G9").Select Selection.PasteSpecial Paste:=xlPasteValues, Operation:=xlNone, SkipBlanks _ :=False, Transpose:=False Sheets("Mewnbynnu Staff").Select Range("I10").Select Application.CutCopyMode = False Selection.Copy Sheets("Manylion Staff").Select Range("H9").Select Selection.PasteSpecial Paste:=xlPasteValues, Operation:=xlNone, SkipBlanks _ :=False, Transpose:=False Sheets("Mewnbynnu Staff").Select Range("I11").Select Application.CutCopyMode = False Selection.Copy Sheets("Manylion Staff").Select Range("I9").Select Selection.PasteSpecial Paste:=xlPasteValues, Operation:=xlNone, SkipBlanks _ :=False, Transpose:=False Sheets("Mewnbynnu Staff").Select Range("I12").Select Application.CutCopyMode = False Selection.Copy Sheets("Manylion Staff").Select Range("J9").Select Selection.PasteSpecial Paste:=xlPasteValues, Operation:=xlNone, SkipBlanks _ :=False, Transpose:=False Sheets("Mewnbynnu Staff").Select Range("I13").Select Application.CutCopyMode = False Selection.Copy Sheets("Manylion Staff").Select Range("K9").Select Selection.PasteSpecial Paste:=xlPasteValues, Operation:=xlNone, SkipBlanks _ :=False, Transpose:=False Sheets("Mewnbynnu Staff").Select Range("I14").Select Application.CutCopyMode = False Selection.Copy Sheets("Manylion Staff").Select </pre>	<p>Mae hwn yn dewis celloedd i gopïo i'r tudalen nesaf.</p>	<p>Mae hwn yn gludo'r wybodaeth o'r celloedd i'r gell ar y dudalen nesaf.</p>
--	--	---	---	---

		<pre> Range("L9").Select Selection.PasteSpecial Paste:=xlPasteValues, Operation:=xlNone, SkipBlanks _ :=False, Transpose:=False Sheets("Mewnbynnu Staff").Select Range("I15").Select Application.CutCopyMode = False Selection.Copy Sheets("Manylion Staff").Select Range("M9").Select Selection.PasteSpecial Paste:=xlPasteValues, Operation:=xlNone, SkipBlanks _ :=False, Transpose:=False Sheets("Mewnbynnu Staff").Select Range("I16").Select Application.CutCopyMode = False Selection.Copy Sheets("Manylion Staff").Select Range("N9").Select Selection.PasteSpecial Paste:=xlPasteValues, Operation:=xlNone, SkipBlanks _ :=False, Transpose:=False Sheets("Mewnbynnu Staff").Select Application.CutCopyMode = False ActiveCell.FormulaR1C1 = "" Range("I15").Select ActiveCell.FormulaR1C1 = "" Range("I14").Select ActiveCell.FormulaR1C1 = "" Range("I13").Select ActiveCell.FormulaR1C1 = "" Range("I12").Select ActiveCell.FormulaR1C1 = "" Range("I11").Select ActiveCell.FormulaR1C1 = "" Range("I10").Select ActiveCell.FormulaR1C1 = "" Range("K9").Select Sheets("Manylion Staff").Select With ActiveWorkbook.Names("StorioStaff") .Name = "StorioStaff" .RefersToR1C1 = "'Manylion Staff'!R9C7:R1001C14" .Comment = "" With ActiveWorkbook.Names("StorioStaff") .Name = "StorioStaff" .RefersToR1C1 = "'Manylion Staff'!R9C7:R1001C14" .Comment = "" ActiveWindow.SmallScroll Down:=-3 End With </pre>
--	--	---

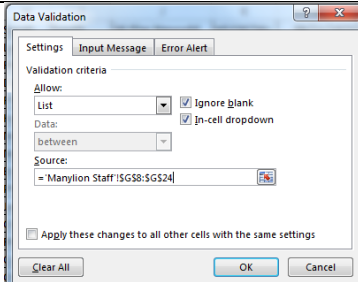
Mae hwn yn  
dileu'r  
wybodaeth o'r  
celloedd fel ei  
bod yn barod i'r  
person nesaf  
mewnbynnu ei  
wybodaeth.

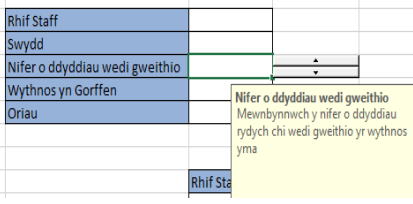
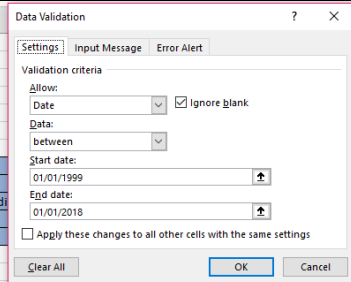
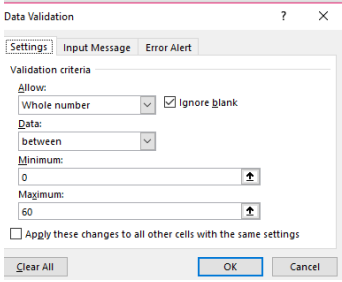
		End With Sub NRRhifStaff()  Range(Selection, Selection.End(xlDown)).Select Range(Selection, Selection.End(xlDown)).Select ActiveWorkbook.Names.Add Name:="RhifStaff", RefersToR1C1:= "='Manylion Staff'!R9C7:R1048576C7" ActiveWorkbook.Names("RhifStaff").RefersToR1C1 = "='Manylion Staff'!R9C7:R1048576C7" ActiveWindow.SmallScroll Down:=-3 Active Sheet.Protect  End Sub
--	--	---

## Manylion Staff

Fformiwla	Pwrpas	Tystiolaeth
Macro	Dyma un o'r macros sy'n mynd a'r defnyddiwr at dudalen 'hafan'. Mae hyn wedi ei gysylltu at fotwm ar dudalen 'manylion staff'.	Sub Hafan() ' ' Hafan Macro ' ' Sheets("Hafan").Select End Sub

## Oriau

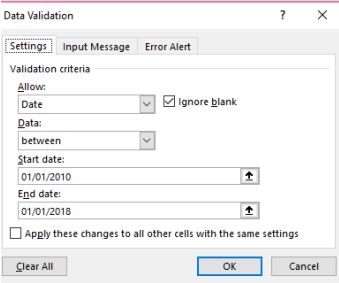
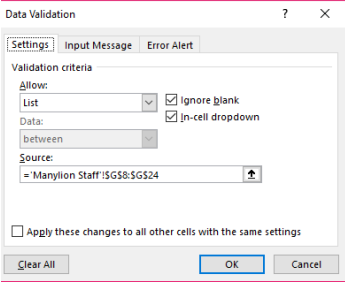
Fformiwla	Pwrpas	Tystiolaeth
Macro	Dyma un o'r macros sy'n mynd a'r defnyddiwr at dudalen 'hafan'. Mae hyn wedi ei gysylltu at fotwm ar dudalen 'manylion staff'.	Sub Hafan() ' ' Hafan Macro ' ' Sheets("Hafan").Select End Sub
Rheol Dilysu	Mae'r rheol dilysu yma yng nghell 'rhif staff' ar dudalen 'oriau'. Mae'r defnyddiwr yn dewis rhif staff o'r rhestr. Mae hyn yn sicrhau bod y defnyddiwr yn mewnbynnu rhif staff sy'n bodoli ac yn rhan o'r taenlen.	
IFERROR	Mae' fformiwla yma yng nghell 'swydd' ar dudalen 'oriau'. Wrth i'r defnyddiwr mewnbynnu ei rhif staff, mae'r taenlen yn	=IFERROR(VLOOKUP(G8,'Manylion Staff'!\$G\$14:N203,7,FALSE),"")

	dangos swydd y person yna'n syth.	
Botwm troelli	Mae hwn wedi ei gysylltu i cell 'nifer o ddiwrnodau wedi ei gweithio' ar dudalen 'oriau'. Mae modd mewnbynnu rhifau rhwng 1 a 7. Mae hyn yn sicrhau nad yw'r defnyddiwr yn mewnbynnu gormod o ddyddiau am yr wythnos yna.	
Rheol dilysu	Mae'r rheol dilysu yma yng nghell 'dyddiad diwedd wythnos' ar dudalen 'oriau'. Rhaid i'r dyddiad fod ar ffurf dd/mm/bbbb a rhwng 01/01/1999 a 01/01/1999. Os nad yw'r dyddiad yn ffitio i'r meini prawf yna mae neges gwall yn codi.	
Botwm troelli	Mae hwn wedi ei gysylltu i cell 'nifer o oriau wedi ei gweithio' ar dudalen 'oriau'. Mae modd mewnbynnu rhifau rhwng 0 a 60. Mae hyn yn sicrhau nad yw'r defnyddiwr yn mewnbynnu gormod o oriau am yr wythnos yna.	
Macro	Mae'r macro yma'n arbed yr holl fanylion sydd wedi cael ei mewnbynnu i'r tabl ar dop y dudalen ac yn ei drosglwyddo i'r tabl o dan. Mae'r macro wedi ei gysylltu i fotwm er mwyn i'r defnyddiwr allu arbed manylion yn hawdd.	<pre> Sub StorioOriau() ' ' StorioOriau Macro ' ' Worksheets("oriau").Unprotect  Rows("16:16").Select Selection.Insert Shift:=xlDown, CopyOrigin:=xlFormatFromLeftOrAbove Range("G8").Select Selection.Copy Range("G16").Select Selection.PasteSpecial Paste:=xlPasteValues, Operation:=xlNone, SkipBlanks _ :=False, Transpose:=False  Range("G9").Select Application.CutCopyMode = False Selection.Copy </pre>

		<p>Range("H16").Select Selection.PasteSpecial Paste:=xlPasteValues, Operation:=xlNone, SkipBlanks _ :=False, Transpose:=False</p> <p>Range("G10").Select Application.CutCopyMode = False Selection.Copy Range("K16").Select Selection.PasteSpecial Paste:=xlPasteValues, Operation:=xlNone, SkipBlanks _ :=False, Transpose:=False</p> <p>Range("G11").Select Application.CutCopyMode = False Selection.Copy Range("I16").Select Selection.PasteSpecial Paste:=xlPasteValues, Operation:=xlNone, SkipBlanks _ :=False, Transpose:=False</p> <p>Range("G12").Select Application.CutCopyMode = False Selection.Copy Range("J16").Select Selection.PasteSpecial Paste:=xlPasteValues, Operation:=xlNone, SkipBlanks _ :=False, Transpose:=False</p> <p>Range("G8").Select Selection.ClearContents Range("G10").Select Selection.ClearContents Range("G11").Select Selection.ClearContents Range("G12").Select Selection.ClearContents</p> <p>ActiveWorkbook.Names("Dyddiau") .RefersToR1C1 = "=Oriau!R16C11:R1048576C12" ActiveWorkbook.Names("rhifstafforiau") .RefersToR1C1 = "=Oriau!R16C7:R1048576C7"</p> <p>ActiveWorkbook.Names("diweddwythnosoriau") .RefersToR1C1 = _ "=Oriau!R16C9:R1048576C9"</p>
--	--	--

		<pre> ActiveWorkbook.Names("rhifstafforiau") .RefersToR1C1 = "=Oriau!R16C7:R1048576C7"  ActiveWorkbook.Names("diweddwythnosoriau") .RefersToR1C1 = _     "=Oriau!R16C9:R1048576C9" ActiveWorkbook.Names("Dyddiau") .RefersToR1C1 = "=Oriau!R16C11:R1048576C12"  ActiveWorkbook.Names("Dyddiau") .RefersToR1C1 = "=Oriau!R16C11:R1048576C11" End Sub </pre>
--	--	--

## Tudalen Slip Cyflog

Fformiwla	Pwrpas	Tystiolaeth
Macro	Dyma un o'r macros sy'n mynd a'r defnyddiwr at dudalen 'hafan'. Mae hyn wedi ei gysylltu at fotwm ar dudalen 'slip cyflog'.	<pre> Sub Hafan() ' ' Hafan Macro ' ' Sheets("Hafan").Select End Sub </pre>
Rheol dilysu	Mae'r rheol dilysu yma yng nghell 'dyddiad diwedd wythnos' ar dudalen 'slip cyflog'. Rhaid i'r dyddiad fod ar ffurf dd/mm/yyyy a rhwng 01/01/2010 a 01/01/2018. Os nad yw'r dyddiad yn ffitio i'r meini prawf yna mae neges gwall yn codi.	
Rheol Dilysu	Mae'r rheol dilysu yma yng nghell 'rhif staff' ar dudalen 'slip cyflog'. Rhaid i'r defnyddiwr dewis rhif staff o'r rhestr. Mae hyn yn sicrhau nad yw'r defnyddiwr yn mewnbwnnu rhif staff sydd heb ei storio.	



IFERROR/ VLOOKUP	Mae'r fformiwla yma yng nghelloedd enw, cyfenw, cyfeiriad, rhif yg, dyddiad geni, swydd a rhif ffôn ar dudalen 'slip cyflog'. Mae'r fformiwla yn edrych ar y rhif staff sydd wedi cael ei mewnbynnu ac yn ôl manylion yr aelod yna o staff o'r tabl ar dudalen 'manyion staff'. Os nad oes manylion i'w arddangos, mae'r cell yn aros yn wag yn lle dangos 'N/A'.	=IFERROR(VLOOKUP(\$G\$15, ManylionStaff,2,FALSE),"")
IFERROR/ DATEIF	Mae'r fformiwla yma yn defnyddio dyddiad heddiw a dyddiad geni'r aelod o staff er mwyn cyfrifo oedran y defnyddiwr. Os nad oes fanylion i'w arddangos yna mae'r cell yn aros yn wag yn lle dangos 'N/A'.	=IFERROR(DATEDIF(\$G\$20, TODAY(),"Y"),)
IFERROR/ VLOOKUP	Mae'r fformiwla yma yn defnyddio rhif staff, oedran a'r tabl cyfradd tâl er mwyn cyfrifo cyfradd tâl yr aelod o staff. Os nad oes fanylion i'w arddangos yna mae'r cell yn aros yn wag yn lle dangos 'N/A'.	=IFERROR(VLOOKUP(\$G\$23, 'Data Ychwanegol'!\$J\$9:\$K\$12, 2,TRUE),"")
SUMIFS	Mae'r fformiwla yma yng nghell 'oriau' yn defnyddio celloedd rhif staff, dyddiad diwedd wythnos ac oriau er mwyn arddangos manylion oriau yr aelod yna o staff dros yr wythnos yna. Os nad oes fanylion i'w arddangos yna mae'r cell yn aros yn wag yn lle dangos 'N/A'.	=SUMIFS(Oriau!I15:I1048576, Oriau!G15:G1048576,'Slip Cyflog'!G15,Oriau!I15:I1048576,'Slip Cyflog'!G8)

IFERROR/IF	Mae'r fformiwla yma yng nghell 'nifer o oriau (35 neu llai) yn defnyddio celloedd oriau a oriau goramser er mwyn cyfrifo'r nifer o oriau sydd wedi cael ei gweithio sy'n llai na 35 sef y nifer fwyaf o oriau sy'n gallu cael ei weithio ar gyfradd arferol.	=IFERROR(IF(J10>35,J10-J16,J10),)
Lluosi	Mae'r fformiwla yma yn lluosio nifer yr oriau sydd wedi ei gweithio gan y person a'i cyfradd tâl er mwyn rhoi cyfanswm yng nghell 'cyfanswm cyflog wythnosol'.	=J9*J11
IF	Mae'r fformiwla yma yng nghell 'oriau goramser' yn defnyddio cell 'oriau' er mwyn ei dynnu oddi wrth 35 i gael cyfanswm yr oriau goramser.	=IF(\$J\$10>35,J10-35,0)
IF	Mae'r fformiwla yma yng nghell 'cyfradd goramser' y lluosio'r cyfradd arferol gyda 1.5 os yw'r nifer yng nghell 'oriau goramser' yn fwy nag 1.	=IF(J16>=1,J9*1.5,0)
SUMIFS	Mae'r fformiwla yma yng nghell 'dyddiau' yn cyfrifo'r nifer o ddyddiau sydd wedi cael ei weithio gan yr aelod o staff yn ystod yr wythnos gan ddefnyddio celloedd 'rhif staff' a 'diwedd wythnos' a'r named range 'dyddiau'.	=SUMIFS(Dyddiau,rhifstafforiau,G15,diweddwythnosoriau,G8)
Rhannu	Mae'r fformiwla yma'n rhannu cyfanswm y cyflog crynswth gyda 100 er mwyn cyfrifo cyfanswm y taliad pensiwn ar gyfer yr wythnos yna.	=M19/100

IF	Mae'r fformiwla yma'n cyfrifo cyfanswm taliad yswiriant gwladol wythnosol y staff os yw'r cyfanswm cyflog crynswth yn fwy na £124. Mae'n defnyddio cell 'cyfanswm cyflog crynswth' a'i luosi â 0.12. Mae'r 'IF' yn sicrhau nad yw hyn yn digwydd os nad yw'r cyfanswm cyflog crynswth yn fwy na £124.	=IF(\$M\$19>124,(\$M\$19-124)*0.12,M19*0)
IF	Mae'r fformiwla yma'n cyfrifo cyfanswm taliad treth incwm y staff am yr wythnos os yw'r cyfanswm cyflog crynswth yn fwy na £210. Mae'n defnyddio cell 'cyfanswm cyflog crynswth' a'i luosi â 0.2. Mae'r 'IF' yn sicrhau nad yw hyn yn digwydd os nad yw'r cyfanswm cyflog crynswth yn fwy na £210.	=IF(\$M\$19>=210,(\$M\$19-210)*0.2,\$M\$19*0)
SUM	Mae'r fformiwla yma'n cyfrifo cyfanswm y cyflog, goramser a'r lwfans ar gyfer yr wythnos yna er mwyn rhoi cyfanswm y cyflog crynswth.	=SUM(M16:M18)
Macro	Mae'r macro yma'n arbed yr holl fanylion sydd wedi cael ei mewnbynnu i'r tabl ar y dudalen ac yn ei drosglwyddo i'r tabl ar dudalen 'storio slip cyflog'. Mae'r macro wedi ei gysylltu i fotwm er mwyn i'r defnyddiwr allu arbed manylion yn hawdd.	Sub CopiaGludoSlipCyflog() ' ' CopiaGludoSlipCyflog Macro ' '  Sheets("Storio Slip Cyflog").Select ActiveSheet.Unprotect Rows("9:9").Select Selection.Insert Shift:=xlDown, CopyOrigin:=xlFormatFromLeftOrAbove With Selection.Interior .Pattern = xlNone .TintAndShade = 0 .PatternTintAndShade = 0

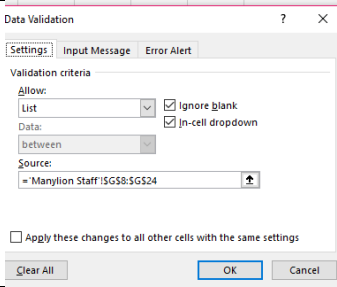
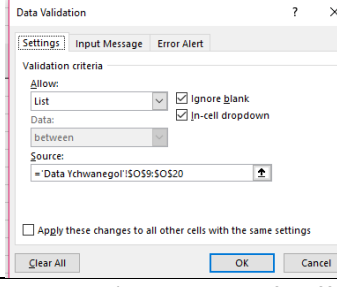
		<p>End With</p> <p>Sheets("Slip Cyflog").Select Range("G15").Select Selection.Copy Sheets("Storio Slip Cyflog").Select Range("H9").Select Selection.PasteSpecial Paste:=xlPasteValues, Operation:=xlNone, SkipBlanks _ :=False, Transpose:=False</p> <p>Sheets("Slip Cyflog").Select Selection.Copy Sheets("Storio Slip Cyflog").Select Range("H9").Select Selection.PasteSpecial Paste:=xlPasteValues, Operation:=xlNone, SkipBlanks _ :=False, Transpose:=False</p> <p>Sheets("Slip Cyflog").Select Range("G8").Select Application.CutCopyMode = False Selection.Copy Sheets("Storio Slip Cyflog").Select Range("J9").Select Selection.PasteSpecial Paste:=xlPasteValues, Operation:=xlNone, SkipBlanks _ :=False, Transpose:=False</p> <p>Sheets("Slip Cyflog").Select Range("M19").Select Application.CutCopyMode = False Selection.Copy Sheets("Storio Slip Cyflog").Select Range("K9").Select Selection.PasteSpecial Paste:=xlPasteValues, Operation:=xlNone, SkipBlanks _ :=False, Transpose:=False</p> <p>Sheets("Slip Cyflog").Select Range("M12").Select Application.CutCopyMode = False Selection.Copy Sheets("Storio Slip Cyflog").Select Range("L9").Select Selection.PasteSpecial Paste:=xlPasteValues, Operation:=xlNone, SkipBlanks _ :=False, Transpose:=False</p> <p>Sheets("Slip Cyflog").Select Range("P16").Select</p>
--	--	---

		<pre> Application.CutCopyMode = False Selection.Copy Sheets("Storio Slip Cyflog").Select Range("M9").Select Selection.PasteSpecial Paste:=xlPasteValues, Operation:=xlNone, SkipBlanks _ :=False, Transpose:=False  Range("I9").Select Application.CutCopyMode = False ActiveCell.FormulaR1C1 = "" Range("I10").Select Columns("I:I").ColumnWidth = 14.14 Range("I9").Select ActiveCell.FormulaR1C1 = "=MONTH(RC[1])" Range("J9").Select Selection.NumberFormat = "m/d/yyyy"  ActiveWorkbook.Names("rhifstaff").RefersToR1C1 = _     "'Storio Slip Cyflog'!R9C8:R1048576C8" ActiveWorkbook.Names("net").RefersToR1C1 = _     "'Storio Slip Cyflog'!R99C13:R1048576C14" ActiveWorkbook.Names("net").RefersToR1C1 = _     "'Storio Slip Cyflog'!R9C13:R1048576C14" ActiveWorkbook.Names("net").RefersToR1C1 = _     "'Storio Slip Cyflog'!R9C13:R1048576C14" ActiveWorkbook.Names("mis").RefersToR1C1 = _     "'Storio Slip Cyflog'!R9C9:R1048576C9"  ActiveWorkbook.Names("diweddwythnos").RefersToR1C1 = _     "'Storio Slip Cyflog'!R9C10:R1048576C10" ActiveWorkbook.Names("didyniadau").RefersToR1C1 = _     "'Storio Slip Cyflog'!R9C12:R1048576C12" ActiveWorkbook.Names("crynswth").RefersToR1C1 = _     "'Storio Slip Cyflog'!R9C11:R1048576C11" ActiveWorkbook.Names("Dyddiau").RefersToR1C1 = "=Oriau!R16C11:R1048576C11"  ActiveWorkbook.Names("rhifstafforiau").RefersToR1C1 = "=Oriau!R16C7:R1048576C7" ActiveSheet.Protect  End Sub </pre>
--	--	---

Tudalen Storio Slip Cyflog

Fformiwla	Pwrpas	Tystiolaeth
Macro	Dyma un o'r macros sy'n mynd a'r defnyddiwr at dudalen 'hafan'. Mae hyn wedi ei gysylltu at fotwm ar dudalen 'storio slip cyflog'.	Sub Hafan() ' ' Hafan Macro ' ' Sheets("Hafan").Select End Sub

## Tudalen Dadansoddiad Misol

Fformiwla	Pwrpas	Tystiolaeth
Macro	Dyma un o'r macros sy'n mynd a'r defnyddiwr at dudalen 'hafan'. Mae hyn wedi ei gysylltu at fotwm ar dudalen 'dadansoddiad misol'.	Sub Hafan() ' ' Hafan Macro ' ' Sheets("Hafan").Select End Sub
Rheol Dilysu	Mae'r rheol dilysu yma yng nghell 'rhif staff' ar dudalen 'dadandoddiad misol'. Rhaid i'r defnyddiwr dewis rhif staff o'r rhestr. Mae hyn yn sicrhau nad yw'r defnyddiwr yn mewnbynnu rhif staff sydd heb ei storio.	
Rheol Dilysu	Mae'r rheol dilysu yma yng nghell 'mis' ar dudalen 'dadandoddiad misol'. Rhaid i'r defnyddiwr dewis mis o'r rhestr. Mae hyn yn sicrhau bod y defnyddiwr yn mewnbynnu mis sy'n ddilys.	
SUMIFS	Mae'r fformiwla yma'n defnyddio cyfanswm cyflog crynswth, rhif staff a'r mis i gyfrifo cyfanswm cyflog crynswth y staff dros gyfnod o fis er mwyn ei ddadansoddi. Rhaid i'r rhif staff a'r mis gyfateb i'r meini prawf sydd wedi ei mewnbynnu ar ben y tabl er mwyn ôl y manylion o'r mis ddiwethaf.	=SUMIFS(crynswth,rhifstaff,J8,mis,J9)
SUMIFS	Mae'r fformiwla yma'n defnyddio didyniadau, rhif staff a'r mis i gyfrifo cyfanswm didyniadau y staff dros gyfnod o fis er mwyn ei ddadansoddi. Rhaid i'r rhif staff a'r mis gyfateb i'r meini prawf sydd wedi ei mewnbynnu ar ben y tabl er mwyn ôl y manylion o'r mis ddiwethaf.	=SUMIFS(didyniadau, rhifstaff, J8,mis,J9)

SUMIFS	Mae'r fformiwla yma'n defnyddio cyfanswm cyflog net, rhif staff a'r mis i gyfrifo cyfanswm cyflog net y staff dros gyfnod o fis er mwyn ei ddadansoddi. Rhaid i'r rhif staff a'r mis gyfateb i'r meini prawf sydd wedi ei mewnbynnu ar ben y tabl er mwyn ôl y manylion o'r mis ddiwethaf.	=SUMIFS(net, rhifstaff, J8, mis, J9)
Macro	Mae'r macro yma'n arbed yr holl fanylion sydd wedi cael ei mewnbynnu i'r tabl ar dop y dudalen ac yn ei drosglwyddo i'r tabl o dan. Mae'r macro wedi ei gysylltu i fotwm er mwyn i'r defnyddiwr allu arbed manylion yn hawdd.	Sub CopiaGludoMisol() ' ' CopiaGludoMisol Macro ' ' ActiveSheet.Unprotect  Rows("15:15").Select Range("C15").Activate Selection.Insert Shift:=xlDown, CopyOrigin:=xlFormatFromLeftOrAbove Range("J8").Select Selection.Copy Range("G15").Select Selection.PasteSpecial Paste:=xlPasteValues, Operation:=xlNone, SkipBlanks _ :=False, Transpose:=False Range("J9").Select Application.CutCopyMode = False Selection.Copy Range("H15").Select Selection.PasteSpecial Paste:=xlPasteValues, Operation:=xlNone, SkipBlanks _ :=False, Transpose:=False Range("J10").Select Application.CutCopyMode = False Selection.Copy Range("I15").Select Selection.PasteSpecial Paste:=xlPasteValues, Operation:=xlNone, SkipBlanks _ :=False, Transpose:=False Range("J11").Select Application.CutCopyMode = False Selection.Copy Range("J15").Select Selection.PasteSpecial Paste:=xlPasteValues, Operation:=xlNone, SkipBlanks _ :=False, Transpose:=False

		Range("J12").Select Application.CutCopyMode = False Selection.Copy Range("K15").Select Selection.PasteSpecial Paste:=xlPasteValues, Operation:=xlNone, SkipBlanks _ :=False, Transpose:=False ActiveSheet.Protect End Sub
--	--	--

## Tudalen Data Ychwanegol

Fformiwla	Pwrpas	Tystiolaeth
Macro	Dyma un o'r macros sy'n mynd a'r defnyddiwr at dudalen 'hafan'. Mae hyn wedi ei gysylltu at fotwm ar dudalen 'data ychwanegol'.	Sub SlipCyflog() ' ' SlipCyflog Macro ' Sheets("Slip Cyflog").Select End Sub